

संक्षिप्त बिबरण

आ.व.	:	20102/109	महिना : र	सबै
	٦			

सि.नं.	स्रोत	वार्षिक अनुमानित	गत वर्षको नगद	आम्दानी	ट्रान्सफर	खर्च जानानान	अनुदान		सापटी/फिर्ता		
		आय	मौज्दात	Sindian	ÇI-CI474	खाताबाट फिर्ता	अनुदान फिर्ता	डेबिट	क्रेडिट	मौज्दात	मौज्दात
१	नेपाल सरकार : १३३११ - समानिकरण अनुदान	९,१०,००,०००	c	٤,૮२,५०,००٥	٥ ५,८२,५०,०००	0	0	૨૦,૭૫,૦૦૦		20,64,000	68,24,000
\$	नेपाल सरकार : १३३१२ - शसर्त अनुदान चालु	१६,२५,९०,०००	c	१९,६७,२०,७५०	. ११,६७,२०,७५०	0	0	0		0	
ş	नेपाल सरकार : १३३१३ - शसर्त अनुदान पुँजीगत	४,३०,००,०००	· o	१,८६,९६,०००	१,८६,९६,०००	. 0	•	0	0	0	
8	नेपाल सरकार : १३३१५ - विषेश अनुदान पुँजीगत	دع,00,000	o	६२,२५,०००	٢٦,٥٥,٥٥٥	0	0	80,00,000	£0,64,000	(૨૦,७५,૦૦૦)	
4	नेपाल सरकार : १३३१७ - समपुरक अनुदान पुँजीगत	१,३९,००,०००	٥	१,०४,२५,०००	१,०४,२५,०००	0	0	0	0		
દ્	प्रदेश नंबर १ : १३३११ - समानिकरण अनुदान	48,84,000	0	३८,३६,२५०	३८,३६,२५०	0	0	0	0	0	
19	प्रदेश नंबर १ : १३३१२ - शसर्त अनुदान चालु	१,२१,३३,०००	ö	60,96,000	८०,९८,०००	0	0		0		~
6	प्रदेश नंबर १ : १३३१६ - समपुरक अनुदान चालु	१,००,००,०००	٥	६६,६६,०००	६६,६ ६,०००			0	0	0	
0	राजस्व बाँडफाँड - प्रदेश सरकार : १००२० - राजस्व बाँडफाँड	३०,६१,२७०	٥	१५,८९,९२०.८६		0	0	१०,००,०००	१०,००,०००	0	د٩,٩٦٥.٧٤
20	राजस्व बाँडफाँड - संघीय सरकार : १००२० - राजस्व बाँडफाँड	६,२१,८९,०००	0	३,२१,७७,१७५.७४	3,20,34,643.30	0		30,00,000	30,00,000		
88 3	करुणा फाउन्डेसन : १००१० - आन्तरिक श्रोत	૨૦,૪૪,૧૪૫	0	६,२८,५३३	६,२८,५३३		0	., ,	40,00,000		१,४१,३२२.४४
१२ <mark>ए</mark>	रस डी सी स्वीजरलेण्ड : १००१० - आन्तरिक श्रोत	૨૪,૦૫,૨૧૫	0	૨૪,૦૫,૨૧૫	28,04,284	0					0
03	आन्तरिक श्रोत : १००१० - आन्तरिक श्रोत	२,९७,६९,४९३	२,००,६९,४९३.६०	38,80,734.60	२,२५,००,०००	0		ده,٥٥,٥٥٥	ر دەرەە، مە		0
L	जम्मा	४४,५५,०७,९२३		२७,८८,५८,०८०.४०				20,00,000 8,20,64,000			७,०९,७२९.४० ८८,६५,९७२.७०

- 7 sday

रिपोर्ट २

ोक्त



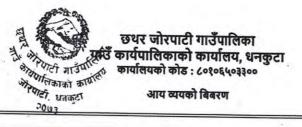


- scho

छथर जोरपाटी गाउँपालिका भग्नात्वे कार्यात्वे कार्यपालिकाको कार्यालय, धनकुटा भग्नात्वकाको कार्यात्वे कार्यालयको कोड : ८०१०६५०३३०० भण्ड बालेट उप्पर्ध

		बजेट उपशीर्षक	चा	लु	पूँजी	गत	वित्त	ीय		जम्मा		
से.नं.	संकेत	नाम	बजेट	खर्च	बजेट	खर्च	बजेट	खर्च	• बजेट	खर्च	खर्च(%)	मौज्दात
8	८०१०६५०३१०१	छथर जोरपाटी गाउँपालिका	12, 12, 12, 19, 19, 19	4,88,99,769	6, 84, 04, 784	२,२६,२२,०५१	0	0	१९,३४,३४,९२३	७,७२,३३,३३२	39.93	११,६२,०१,५९
2	८०१०६५०३२०१	छथर जोरपाटी गाउँपालिकावडा नं.१	6,00,000	2,60,666	१२,००,०००	4,40,000	0	0	20,00,000	6,20,660	88.08	\$8,68,88
ą	८०१०६५०३२०२	छथर जोरपाटी गाउँपालिकावडा नं.२	६,६९,२५०	१,३३,६३८	१३,३०,७५०	१०,७५,०००	0	0	20,00,000	१२,०८,६३८	£0.83	6,98,35
8	८०१०६५०३२०३	छथर जोरपाटी गाउँपालिकावडा नं.३	१२,७०,०००	२,८८,९४१	७,३०,०००	१,४९,९९३	0	0	20,00,000	8,3८,९३४	28.94	१५,६१,०६
4	८०१०६५०३२०४	छथर जोरपाटी गाउँपालिकावडा नं.४	6,60,000	8,48,600	११,३०,०००	4,23,000	. 0	0	20,00,000	9,66,000	86.68	80,22,20
Ę	८०१०६५०३२०५	छथर जोरपाटी गाउँपालिकावडा नं.५	9,69,982	२,३१,०१३	80,20,066	4,88,040	0	0	20,00,000	6,40,053	36.40	\$2,88,93
6	८०१०६५०३२०६	छथर जोरपाटी गाउँपालिकावडा नं.६	७,६०,०००	५,६४,९६९	१३,९०,०००	8,00,000	o	0	28,40,000	९,६४,९६९	88.66	११,८५,०३
٢	૮૦૧૦૬૫૦૨૫૧૧	संघीय सरकारबाट हस्तान्तरित कार्यक्रम (शसर्त अनुदान)	१६,२५,९०,०००	८,७२,८४,२२५	४,३०,००,०००	८१,०८,३२२	0	0	२०,५५,९०,०००	९,५३,९२,५४७	४६.४०	११,०१,९७,४५
٩	૮૦૧૦૬૫૦૨૫૧૨	संघीय सरकारबाट हस्तान्तरित कार्यक्रम (विषेश अनुदान)	0	0	८३,००,०००	૮३,००,०००	0	o	८३,००,०००	८३,००,०००	800.00	
१०	૮૦૧૦૬૫૦३૫१३	संघीय सरकारबाट हस्तान्तरित कार्यक्रम(समपुरक अनुदान)	٥	0	१,३९,००,०००	३२,०८,१३०	0	0	१,३९,००,०००	३२,०८,१३०	२३.०८	१,०६,९१,८।
22	८०१०६५०३५२१	प्रदेश सरकारबाट हस्तान्तरित कार्यक्रम (शसर्त अनुदान)	१६,९०,०००	0	१,०४,४३,०००	४,९७,०३५	0	0	१,२१,३३,०००	४,९७,०३५	४.१०	१,१६,३५,९६
		जम्मा	29,98,46,600	१४,३८,३९,७५४	84,80,88,043	8.49.42.468	0	0	४४,५५,०७,९२३	86.99.9334	3.58	24,40,84,40





आ.व. : २०७८/७९ अवधी : २०७८/०४/०१-२०७८/११/३०

	आय				व्यय							
হার্ষিক	प्रस्तावित आय	वास्तविक आय	आम्दानी(%)	मौज्दात	शीर्षक	बार्षिक बजेट	खर्च	खर्च(%)	मौज्दात			
संघीय सरकार	38,69,90,000	२२,०३,१६,७५०	&9. ??	9,68,63,740	चालु	29,88,46,600	१४,३८,३९,७५४		10410			
१३३११ समानिकरण अनुदान	9,90,00,000	६,८२,५०,०००	૭૫	2,20,40,000	२११११ पारिश्रमिक कर्मचारी	\$3,57,99,000	6,66,46,799	\$4.99	8,68,88,60			
१३३१२ शसर्त अनुदान चालु	85,24,80,000	११,६७,२०,७५०	90.90	8,46,89,740	२११२१ पोशाक	٩५,२०,०००	86,000					
१३३१३ शसर्त अनुदान पुँजीगत	8,30,00,000	१,८६,९६,०००	83.86	2,83,08,000	२११२३ औषधीउपचार खर्च	6,00,000	2,00,000		\$8,98,70			
१३३१५ विषेश अनुदान पुँजीगत	٥٥٥,٥٥٥,٤٥	52,24,000	હધ	20,64,000		4,38,000	2,83,080		4,00,000			
१३३१७ समपुरक अनुदान पुँजीगत	8,39,00,000	१,०४,२५,०००	હધ	38,64,000		6,00,000		the second second second	3,89,94			
प्रदेश सरकार	2,62,86,000	१,८६,००,२५०	\$6.75	64,86,640			3,24,892		8,68,400			
१३३११ समानिकरण अनुदान	48,84,000	36,38,240	64	12,66,640		Ę,00,000	3,84,024	419.4	2,48,960			
१३३१२ शसर्त अनुदान चालु	8,28,33,000	60,92,000	६६.७३	80,34,000		6,00,000	4,62,800		२,१७,६००			
१३३१६ समपुरक अनुदान चालु	8,00,00,000	ĘĘ,ĘĘ,000	66.66	33,38,000		4,32,000	8,88,000	રદ્દ.ધ	3,98,000			
राजस्व बाडफाड	E,42,40,200	3,30,60,096.60	48.04	3,98,63,863.80		१७,००,०००	१,१०,६४१	Ę.4 8	14,29,349			
११४११ बाँडफाँड भई प्राप्त हुने मूल्य अभिबृद्धि कर	3,80,98,400	2,86,22,638.66	63.90		२११४२ पदाधिकारीअन्य सुबिधा	84,00,000	6,56,900	48.75	6,38,900			
११४२१ बाँडफाँड भर्इ प्राप्त हुने अन्त:शुल्क	3,80,98,400	63,48,389.06	રરૂ.દ્ધ		२१२१३ कर्मचारीको योगदानमा आधारित बीमा कोष खर्च	48,40,000	34,06,000	\$6.92	\$5,82,000			
११४५६ बाँडफाँटबाट प्राप्त हुने सवारी साधन कर	30,58,700	84,68,920.64	48.98		२१२१४ कर्मचारी कल्याण कोष	8,40,000	0	0	8,40,000			
अन्तरिक श्रोत	3,82,89,643	2,39,08,686.80	E9.2	and a second s	२१२२३ पदाधिकारीको योगदानमा आधारित बीमा कोष खर्च	२६,००,०००	0	0	२६,००,०००			
११३१३ एकीकृत सम्पती कर	\$3,00,000	3,50,022	84.64		२२१११ पानी तथा बिजुली	8,00,000	0	0	8,00,000			
११३१४ भुमिकर/मालपोत	٤,३३,०००	8,86,489.63	E4.C	2,25,86,860.26		6,0%,000	3,43,306	40.2	3,40,677			
११३२१ घरवहाल कर	8.00.000	१,४२,४५२.२३	34.68	2,40,480.00	२२२११ इन्धन (पदाधिकारी)	9,04,000	4,77,986	46.68	3,62,662			
११४५२ पुर्वाधार सेवाको उपयोगमा लाग्ने कर	3,00,000			3,00,000	२२२१२ इन्धन (पदााधकारा) २२२१२ इन्धन (कार्यालय प्रयोजन)	8,00,000	8,00,000	800	0			
१४२२३ शिक्षा क्षेत्रको आम्दानी	24,000	0		2,00,000	२२२१२ इन्यन (कायालय प्रयाजन) २२२१३ सवारी साधन मर्मत खर्च	29,44,000	१५,८६,६१२	68.85	3,56,366			
१४२२४ परीक्षा शुल्क	68,000	600	१.०५		२२२१४ बिमा तथा नवीकरण खर्च	88,44,000	\$\$,\$\$,96	E१ . १ १	6, 60, 786			
१४२२९ अन्य प्रशासनिक सेवा शुल्क	36,000	\$,80,850	366.08	64,200		8,24,000	१,७१,०२३	80.28	२,५३,९७७			
१४२४२ नक्सापास दस्तुर	Ę3,000	43,580	240.08	(9,99,90)	२२२२१ मेशिनरी तथा औजार मर्मत सम्भार तथा सञ्चालन खर्च	000,55,3	3,60,838	88.24	४,४१,८६६			
१४२४३ सिफारिश दस्तुर	\$6,00,000	3,63,330			२२२३१ निर्मित सार्वजनिक सम्पत्तिको मर्मत सम्भार खर्च	8,40,000	٥	0	१,५०,०००			
१४२४४ व्यक्तिगत घटना दर्ता दस्तुर	4,000	2,92,220	20.98		२२२९१ अन्य सम्पत्तिहरूको संचालन तथा सम्भार खर्च	8,00,000	٥	0	8,00,000			
१४२४५ नाता प्रमाणित दस्तुर	\$2,000	8,000	٥٥		२२३११ मसलन्द तथा कार्यालय सामाग्री	36,94,000	\$6,38,988	86.34	१९,६०,०५ ६			
१४२४९ अन्य दस्तुर	8,90,000	0	0		२२३१३ पुस्तक तथा सामग्री खर्च	34,92,000	0	0	34,92,000			
१४२५३ व्यावसाय रजिष्टेशन दस्तुर		3,34,903.36	୧७६.३७		२२३१४ इन्धन - अन्य प्रयोजन	2,00,000	86,200	8.8	8,68,600			
१४३११ न्यायिक दण्ड, जरिवाना र जफत	80,00,000	8,८९,६२९	86.85		२२३१५ पत्रपत्रिका, छपाई तथा सूचना प्रकाशन खर्च	१६,५०,०००	3,80,400	86.62	\$3,39,830			
१४३१२ प्रशासनिक दण्ड, जरिवाना र जफत	ξ ,000	83,300	७२१.६७		२२३१९ अन्य कार्यालय संचालन खर्च	८,६१,०००	8,98,960	86.83	8,88,080			
	રધ,૦૦૦	१,६५,८५०	६६३.४		२२४११ सेवा र परामर्श खर्च	20,00,000	0	ò	20,00,000			
१४४११ चालु हस्तान्तरण	20,84,400	4,99,066	50.95		२२४१३ करार सेवा शुल्क	2,26,86,000	8,36,68,440	E0.69	69,88,840			
१४५२१ प्रदुषण नियन्त्रण शुल्क	\$,29,000	99.353,09,5	१६६.०१		२२४१४ सरसफाईसेवा शुल्क	8,00,000	28,800	28.8	66,800			
१४५२९ अन्य राजस्त	20,00,000	4,80,644.00	86.98		२२४१९ अन्य सेवा शुल्क	40,000	0	0	40,000			
३२१२२ बैंक मोज्दात	ર,૨૫,૦૪,૧૫३	२,००,६९,४९३.६०	68.86	and a second sec	२२५११ कर्मचारी तालिम खर्च	1 80,00,000	2,00,000	20	6,00,000			
जम्मा	૪૪,ૡૡ,૦૭,૬૨३	29, 44, 66, 988	६६.५७	88,68,88,008	२२५१२ सीप विकास तथा जनचेतना तालिम तथा गोष्ठी सम्बन्धी खूर्च	X 86.20000	6.28,960	99.09	39,92,39,96			

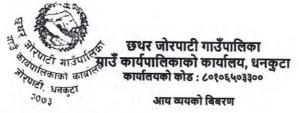
- - ady

े, धनकुटा	ग्थर जोरपाटी गाउँपालिका र्यपालिकाको कार्यालय, धनकुटा र्यालयको कोड : ८०१०६५०३३०० आय व्ययको बिबरण		×		
a. : २०७८/७९ अवधा : २०७८/०१/०१-२०७८/११/३०					
आय		व्यय			
	२२५२२ कार्यक्रम खर्च	٤,4 9,22,000		58.8	4,00,62,086
	२२५२९ विविध कार्यक्रम खर्च	१६,३३,०००	6,38,660		62,50,9
	२२६११ अनुगमन, मूल्यांकन खर्च	१७,७३,०००	5,97,045	39.03	80,00,98
	२२६१२ भ्रमण खर्च	१३,६०,०००	୧୦,७७,३६୦	55.90	२,८२,६४०
	२२६१३ विशिष्ट व्यक्ति तथा प्रतिनिधि मण्डलको भ्रमण खर्च	40,000	0	0	40,000
	२२६१९ अन्य भ्रमण खर्च	१,००,०००	0	0	8,00,000
	२२७११ विविध खर्च	4३,६०,०००	28,08,228	39.2	32,42,66
	२२७२१ सभा सञ्चालन खर्च	9,00,000	1,44,804	\$6.86	6,33,490
	२५२२१ वित्तीय व्यवसायहरूलाई चालु सहायता	20,00,000	0	0	20,00,00
	२५३१४ धार्मिक तथा सांस्कृतिक संस्था सहायता	٤,00,000	2,24,000	80.4	3,84,00
	২৬২११ ত্তারবৃत্तি	٥,36,000	१,५०,०००	89.98	£, C10,00
	२७२१२ उद्दार, राहत तथा पुनर्स्थापना खर्च	32,90,000	26,90,000	68.6	4,00,00
	२७२१३ औषधीखरिद खर्च	28,04,000	८,९४,४३०	36.86	84,80,40
	२७२१९ अन्य सामाजिक सहायता	%,40,000	4,08,000	43.04	8,88,00
	२८१४२ घरभाडा	\$3,00,000	७,४६,०२६	46.39	4,43,90
	२८१४३ सवारी साधन तथा मेशिनर औजार भाडा	88,40,000	4, 50, 200	36.53	6,69,60
	२८१४९ अन्य भाडा	8,60,000	23,000	\$3.43	8,86,00
	पूंजीगत	१५,४०,४९,०५ ३	8,49,42,468	29.63	80,00,96,80
	३११११ आवासीय भवन निर्माण/खरिद	8,76,00,000	8,82,80,000	05.33	\$8,90,00
	३१११२ गैर आवासीय भवन निर्माण/खरिद	85,50,000	80,80,000	28.58	38,20,000
	३१११३ निर्मित भवनको संरचनात्मक सुधार खर्च	£0,000		0	£0,000
	३११२१ सवारी साधन	33,693	. 33,683	800	
	३११२२ मेशिनरी तथा औजार	28,28,266	3,30,000	84.45	910 99 3/14
	३११२३ फर्निचर तथा फिक्वर्स	(1,1,1,00	4,40,000	17.74	१७,९१,२८७
	३११३४ कम्प्युटर सफ्टवेयर निर्माण तथा खरीद खर्च	2,00,000	2,00,000	800	
	३११५१ सडक तथा पूल निर्माण	8,88,88,063			24055 544
	३११५३ विद्युत संरचना निर्माण	9,00,000	१,६२,६७,३१५	39.74	2,48,66,686
	२११५४ तटबन्ध तथा बाँधनिर्माण	4,00,000	8,89,034	89.69	8,40,984
	३११५५ सिंचाई संरचना निर्माण		0	0	4,00,000
	३११५६ खानेपानी संरचना निर्माण	8,64,32,784	36,39,904	6.66	8,32,99,980
	३११५९ अन्य सार्वजनिक निर्माण	80,20,000	000,00,009,009	88.03	22,40,000
	३११६१ निर्मित भवनको संरचनात्मक सुधार खर्च	8,08,00,840	१,०९,३३,४१३	26.55	2,92,38,030
	वित्तीय	१,४१,६२५	٥٥,000	46.89	દ્દ શ, દ્દ ર ધ
	३२१५९ अन्य संस्थामा शेयर लगानी बिक्री	• <u> </u>	0	0	0
		۰ ۲۰۰۰ ۲۰۰۰ ۲۰۰۰ ۲۰۰۰ ۲۰۰۰ ۲۰۰۰ ۲۰۰۰ ۲۰	0	0	0

Contraction of the state

a - soly






	आय		-	Anna Anna Anna		व्यय	-		
হার্ষিক	प्रस्तावित आय	वास्तविक आय	आम्दानी(%)	मौज्दात	হার্মিক	बार्षिक बजेट	স্তর্ব	खर्च(%)	मौज्दात
संघीय सरकार	38,00,00,000	२२,०३,१६,७५०		९,८४,७३,२५०		१६,९०,०००	0	0	85,90,00
१३३११ समानिकरण अनुदान	9,90,00,000	६,८२,५०,०००	૭૫	2,26,40,000	२२५२२ कार्यक्रम खर्च	१६,९०,०००	0	0	85,90,00
१३३१२ शसर्त अनुदान चालु	85,24,80,000	११,६७,२०,७५०	90.90	8,46,89,740	पूंजीगत	8,08,83,000	8,99,034	8.95	99,84,96
१३३१३ शसर्त अनुदान पुँजीगत	۶,30,00,000	१,८६,९६,०००	83.86	2,83,08,000	३११५५ सिंचाई संरचना निर्माण	१,०४,४३,०००	8,90,034	8.66	99,84,95
१३३१५ विषेश अनुदान पुँजीगत	٢٦,00,000	£2,24,000	64	20,64,000	जम्मा	8,28,33,000	8,99,034	8.08	१,१६,३५,१६
१३३१७ समपुरक अनुदान पुँजीगत	8,39,00,000	१,०४,२५,०००	64	38,64,000			i		
प्रदेश सरकार	2,65,86,000	१,८६,००,२५०	६८.२६	٤ ξ,8७,७५٥					
१३३११ समानिकरण अनुदान	48,84,000	36,38,740	૭५	१२,७८,७५०					
१३३१२ शसर्त अनुदान चालु	१,२१,३३,०००	60,96,000	56.63	80,34,000					
१३३१६ समपुरक अनुदान चालु	१,००,००,०००	&& , && ,000	६६.६६	33,38,000					
राजस्व बाडफाड	5,42,40,200	3,30,60,096.60	48.04	3,88,63,863.80					
११४११ बाँडफाँड भई प्राप्त हुने मूल्य अभिबृद्धि कर	3,80,98,400	2,86,22,638,66	69.63	62,68,664,32					
११४२१ बाँडफाँड भर्इ प्राप्त हुने अन्त:शुल्क	3,80,88,400	७३,५४,३४१.०६	23.64	2,36,80,846.98					
११४५६ बाँडफॉंटबाट प्राप्त हुने सवारी साधन कर	30,68,700	१५,८९,९२०.८६	48.98	\$8,68,386.88					
अन्तरिक श्रोत	३,४२,१९,६५३	2,39,08,686.80	E 9.28	१,०३,१४,८३५.६०					
११३१३ एकीकृत सम्पती कर	23,00,000	3,60,022	१५.६५	102,98,98					
१९३१४ भुमिकर/मालपोत	६,३३,०००	8,88,489.63	E4. C	२,१६,४८०.२७					
११३२१ घरवहाल कर	8,00,000	१,४२,४५२.२३	34.68	2,40,480.00					
११४५२ पुर्वाधार सेवाको उपयोगमा लाग्ने कर	3,00,000	0	0	3,00,000					
१४२२३ शिक्षा क्षेत्रको आम्दानी	24,000	0	0	24,000					
१४२२४ परीक्षा शुल्क	66,000	600	8.04	64,200					
१४२२९ अन्य प्रशासनिक सेवा शुल्क	36,000	8,80,850	356.68	(8,07,870)					
१४२४२ नक्सापास दस्तुर	Ę 3,000	43,680	64.88	٤,३८३					
१४२४३ सिफारिश दस्तुर	\$6,00,000	3,63,330	20.88	१४,३६,६७०					
१४२४४ व्यक्तिगत घटना दर्ता दस्तुर	. لروەە	8,000	60	8,000					
१४२४५ नाता प्रमाणित दस्तुर	\$5,000	0	0	\$2,000	The second s				
१४२४९ अन्य दस्तुर	8,90,000	3,34,803.36	१७६.३७	(8,84,903.30)					
१४२५३ व्यावसाय रजिष्ट्रेशन दस्तुर	80,00,000	8,८९,६२९	86.98	4,80,368					
१४३११ न्यायिक दण्ड, जरिवाना र जफत	٤,000	83,300	655.60	(३७,३००)					
१४३१२ प्रशासनिक दण्ड, जरिवाना र जफत	२५,०००	१,६५,८५०	663.8	(8,80,640)		/	7 1		
१४४११ चालु हस्तान्तरण	20,84,400	4,99,066	50.95	१४,१६,४१२		(1		
१४५२१ प्रदुषण नियन्त्रण शुल्क	8,20,000	2,90,635,00	१६६.०१	((23,235,00)		X	1.1)	
१४५२९ अन्य राजस्व	26,00,000	4,80,544.00	86.88	28,68,388.30		0 -1	(ar		
३२१२२ बैंक मौज्दात	२,२५,०४,१५३	२,००,६९,४९३.६०	69.96	28,38,549.80		n -/	3. 96	80	
जम्मा	88,44,00,973	29, 44, 66, 988	££ .40	88,68,88,008		I A I	1 ×1 31		

a Janey





म.ले.प.फा.नं. २१०

खर्चको फांटवारी २०७८ साल फागुन महिना

सि.नं. १	खर्च संकेत नं. २	खर्च शीर्षक	अन्तिम बजेट	यस महिना सम्मको निकासा	गत महिना सम्मको खर्च	यस महिनाको खर्च	यस महिना सम्मको खर्च	पेश्की	पेश्की कटाई बाँकी खर्च	बजेट बाँकी
		। २ तमानिकरण अनुदान : नेपाल सरकार - नगद	8	4	Ę	6	८=(६+७)	8	१०=(८-९)	११=(४-८)
8	अनुदान		९,१०,००,०००	२,८४,४९,४३७	१,९५,५९,४९८	66,68,838	२,८४,४९,४३७	38,29,980		
१	२११२३	औषधीउपचार खर्च	8,00,000	2,00,000		2 00 000				
5	28833	फिल्ड भत्ता	8,00,000		0	2,00,000	2,00,000	2,00,000	0	2,00,000
3	२११३५	कर्मचारी प्रोत्साहन तथा पुरस्कार	8,32,000		0	0	0	0	0	१,००,०००
8	२११३९	अन्य भत्ता		१,४१,०००	१,४१,०००	0	१,४१,०००	0	१,४१,०००	2,98,000
	22220	मेशिनरी तथा औजार मर्मत सम्भार तथा	• १,००,०००	0	0	0	0	o	0	8,00,000
	\$5555	सञ्चालन खर्च	१,००,०००	રહ,રૂર્ધ	o	રહ,રૂર્ધ	રહ,રૂર્ધ	0	૨७,३३५	७२,६६५
	२२३११	मसलन्द तथा कार्यालय सामाग्री	8,80,000	96,980	९७,९१०	0	९७,९१०	0	010.00	
	२२३१५	पत्रपत्रिका, छपाई तथा सूचना प्रकाशन खर्च	88,44,000	2,49,894	१,२६,१२९	१,३३,३६६			99,980	४२,०९०
6	२२५११	कर्मचारी तालिम खर्च	8,40,000	2,00,000	2,00,000	5,22,299	2,49,894	0	2,49,894	८,९५,५०५
٩	२२५१२	सीप विकास तथा जनचेतना तालिम तथा गोष्ठी सम्बन्धी खर्च	१०,१०,८००	٩٥,०००	₹,00,000 १०,000	0	80,000 80,000	0	2,00,000	2,40,000
80	२२५२२	कार्यक्रम खर्च	2 20 50 924						१०,०००	<u></u> १०,००,८००
88 :		विविध कार्यक्रम खर्च	२,२०,६०,१२५	68,94,604	૬५,३६,१६३	१६,५९,६४२	68,84,604	१,७९,९१०	60,84,684	१,३८,६४,३२०
82 :		अनुगमन, मूल्यांकन खर्च	3,60,000	८२,१५०	62,840	0	62,840	0	62,840	2,90,640
		भ्रमण खर्च	4,20,000	२,४०,८६६	२,४०,८६६	0	२,४०,८६६	2,00,000	80,644	२,७९,१३४
		विविध खर्च	2,00,000	2,00,000	2,00,000	• •	2,00,000	2,00,000	0	0
			4,40,000	46,880	46,880	0	46,890	0	46,880	8,97,680
	24388	वित्तीय व्यवसायहरूलाई चालु सहायता	20,00,000	0	0	0	0	0		20,00,000
		धार्मिक तथा सांस्कृतिक संस्था सहायता	६,००,०००	2,64,000	34,000	2,40,000	2,64,000	2,40,000	34,000	
		छात्रवृत्ति	8,00,000	8,00,000	0	8,00,000	8,00,000			३,१५,०००
		औषधीखरिद खर्च	११,६५,०००	69, 874	७९,६२५	<u>,</u> ,,,	७९,६२५		8,00,000	0
86 5	99599	अन्य सामाजिक सहायता	8,40,000	3,68,000	3,89,000	30,000	3,69,000	0 .	७९,६२५ ३,७९,०००	१०,८५,३७५

- - A hay

3,69,000

28	26888	सवारी साधन तथा मेशिनर औजार भाडा	10,000	. 0		0 0		5	0	1
25			19,00,000	23,000	23,000	0	23,000			٥ (٥,٥٥
55	38858	गैर आवासीय भवन निर्माण/खरिद सवारी साधन	000,05,95 BERRY 11 10	80,80,000	8,60,000		₹0,80,000		० २३,००	
28	38855		33,683	33,683	33,683				10,80,000	
24	38853	मेशिनरी तथा औजार	85,98,726	0			33,683	1	33,68	
२६	38848	फर्निचर तथा फिक्चर्स	0	0	0		0	<u>' </u>		125,99,38
26	38848	सडक तथा पूल निर्माण	8,40,68,600	64,26,464	32,26,969	V2 30 1.0c		4	<u> </u>	
25	38844	तटबन्ध तथा बाँधनिर्माण	4,00,000	0	11,00,101	४२,३९,५९६	64,26,464	. c	64,20,404	64,86,82
28	38846	सिंचाई संरचना निर्माण	دع,	2,40,000	8,40,000	8 00 000	0	0	0	4,00,000
30	1	खानेपानी संरचना निर्माण	23,20,000	6,60,000			2,40,000	0	2,40,000	68,84,000
38	38848	अन्य सार्वजनिक निर्माण	2, & C, 20, 640	د <u>۶,६</u> ९,७७३	٤,७०,०००		6,60,000	0	6,60,000	84,40,000
- 25	38868	निर्मित भवनको संरचनात्मक सुधार खर्च	१,४१,६२५	60,000	७०,६९,७७३		८१,६९,७७३	28,00,000	६०,६९,७७३	१,८६,५०,९७७
5	नेपाल सरकार अनुदान	- शसर्त अनुदान चालु : नेपाल सरकार - नगद		20,000	0	٥٥,000	60,000	0	60,000	६१,६२५
8	28888	पारिश्रमिक कर्मचारी	84,82,90,000	८,४९,००,१९०	६,७४,६३,३४७		८,४९,००,१९०	२,३३,६००	८,४६,६६,५९०	
5	28858	पोशाक	80,82,60,000	6,00,39,865	५,४४,५४,३६२	१,५५,८५,११४	6,00,39,865	0	6,00,39,865	3,82,30,428
	28838	स्थानीय भत्ता	0,00,09,00	86,000	20,000	26,600	86,600	0	86,600	
8	२११३४	कर्मचारीको बैठक भत्ता	38,000	१०,३२०	6,680	2,460	१०,३२०	0	१०,३२०	505,90, 3
4	२११३९	अन्य भत्ता	2,00,000	१,३३,२००	१,३३,२००	0	8,33,200	0	8,33,200	२०,६८०
ξ	2222	पानी तथा बिजुली	8,00,000	0	0	0	0	0	11441100	ξξ,८००
6	5885	संचार महसुल	१,००,०००	१३,११५	23,224	0	83,884	0	१३,११५	8,00,000
6 3	58258	इन्धन (कार्यालय प्रयोजन)	8,00,000	२२,६००	22,600	0	22, 600	0		<u> </u>
8 8	£825	सवारी साधन मर्मत खर्च	२,००,०००	20,686	20,686	0	20,080		22,500	66,800
		मेशिनरी तथा औजार मर्मत सम्भार तथा	8,40,000	0	0	0			20,08	१,७९,१८२
_	\$228	सञ्चालन खच	2,00,000	89,400	88,400		99 / 400		. 0	१,५०,०००
	२३११	मसलन्द तथा कार्यालय सामाग्री	2,00,000				88,400	0	88,400	8,60,400
	२३१३	पुस्तक तथा सामग्री खर्च		८,९५०	6,940	0	6,940	0	6,940	8,98,040
- Freedom	२३१५	पत्रपत्रिका, छपाई तथा सूचना प्रकाशन खर्च	88,40,000	0	0	0	0	0	0	19,40,000
\$ 23	5883	करार सेवा शुल्क	34,000	0	0	0	0	0	0	34,000
1 27	१५१२	सीप विकास तथा जनचेतना तालिम तथा गोष्ठी सम्बन्धी खर्च	48,86,000	88,88,989		१४,८७,६९९	४४,११,९६९	0	88,99,969	७,०६,०३१ ७,०६,०३१
25	422	कार्यक्रम खर्च		6,88,960	4,20,480	१,६९,४४०	6,88,960	o	6,89,960	28,92,070
25	428	विविध कार्यक्रम खर्च	3,3८,0१,000	44,68,848	48,30,348	१,५१,६००	44, 68, 848	33 500	(13 V/ 21.0	
			8,00,000	36,360	36,360	0	30,360	Qo I		२,८२,१९,०४९
		- Ader				l	((2 J	30,340	६२,६२०

२८ १९		अनुगमन, मूल्यांकन खर्च	2,04,000	66,500	६७,०६०	११,६१०	७८,६७०		1	T
20		विविध खर्च अप्राणिकाक	88,48,000	१,१८,६५६	१,१८,६५६	0		0	00,400	
		छात्रवृत्ति थिहा धन	E, 86, 000		1,10,414		१,१८,६५६	0	१,१८,६५६	१३,३७,३४
28	79799	उद्दार, राहत तथा पुनर्स्थापना खर्च	32,90,000	26,90,000	210 80 000	0	0	0	0	६,१६,००
55	20283	औषधीखरिद खर्च	\$2,00,000	८,१४,८० ५	26,00,000	0	20,00,000	0	26,00,000	4,00,00
ş	नपाल सरकार ऋण (बैदेशिक)	- शसर्त अनुदान चालु : आई डि ए - सोधभर्ना हुने			८,१४,८०५	0	८,१४,८०५	0	6,88,604	3,64,89
8	२११११	पारिश्रमिक कर्मचारी	43,00,000	२०,९५,०८५	८,८८,७६५	१२,०६,३२०	20,84,024	0	20,94,024	32,08,98
2	२२११२		6,82,000	4,79,790	४,११,६७०	१,१७,६२०	4, 29, 290		1.70.00	
<u>`</u>		संचार महसुल	4,000	3,200	2,800	600		0	4,79,790	२,१२,७१
ş	२२२२१	मेशिनरी तथा औजार मर्मत सम्भार तथा सञ्चालन खर्च	ξ 0,000				3,200	0	3,200	8,600
8	२२३११	मसलन्द तथा कार्यालय सामाग्री	40,000	8,000	8,000	0	8,000	0	8,000	48,000
4	२२३१५	पत्राप्तिका कार्यालय सामाग्री	٩,२०,०००	0	0	0	0	0		
Ę	5888	पत्रपत्रिका, छपाई तथा सूचना प्रकाशन खर्च करार सेवा शुल्क	8,80,000	રધ, ધ૭૫	24,464	0	24,404		21.1.1.1	8,20,000
6	२२५२२	कार्यक्रम खर्च	36,00,000	१४,३४,१००	३,४६,२००	80,60,800	18,38,900	0	24,464	१,१४,४२५
6	२२५२९	विविध कार्यक्रम खर्च	8,68,000	\$6,470	56,420	0	£6,420	0	१४,३४,१००	२३,६५,९००
	२२६११		१,०३,०००	88,800	\$8,800	0	28,800		६८,५२०	१,०५,४८०
	२२६१२	अनुगमन, मूल्यांकन खर्च	86,000	0	0	0	\$3,500	0	११,१००	\$8,900
		भ्रिमण खर्च	8,06,000	89,300	१९,३००		90 200	0	0	86,000
8	सोधभर्ना अनुदान	शसर्त अनुदान चालु : एस.एस. डि. पि (बैदेशिक)	22,00,000	२,८८,९५०	2,66,940		१९,३०० D ((0) -	•	१९,३००	٥٥७,٥٥٥
8	२११११	पारिश्रमिक कर्मचारी	3,68,000				२,८८,९५०	0	2,66,840	१९,११,०५०
5	E8E55	पुस्तक तथा सामग्री खर्च		•	0	0	0	0	0	3,68,000
3 :	२२५२२	कार्यक्रम खर्च	8,82,000	0	•	0	0	0	0	8,82,000
8 3	१२७११	विविध खर्च	१५,४०,०००	२,८८,९५०	2,66,940	0	2,66,940	0	2,66,940	82,48,040
1 3	१७२११	छात्रवृत्ति	६६,०००	0	•	0	0	0	0	££,000
1 3	18848	अन्य सार्वजनिक निर्माण	68,000	0	0	0	0	0	0	68,000
17	पाल सरकार - श	।सर्त अनुदान चालु : युरोपियन युनियन - नगद)	- 19,00,000	0	0	0	0	0	0	6,00,000
3			6,00,000	0	0	0				
	२५२२	कार्यक्रम खर्च	6,00,000				0	0	0	6,00,000
ने	पाल सरकार - श	सर्त अनुदान पुँजीगत : नेपाल सरकार - नगद	2,00,000	•	0	0	0	0	0	6,00,000
	1.3614		8,96,00,000	82,68,650	82,68,650	0	82,68,660	0	V2 /0 /5-	
		सिंचाई संरचना निर्माण	8,08,00,000	१५,१८,२२०					४२,८१,८६०	१,५४,१८,१४०
38	8848	अन्य सार्वजनिक निर्माण	\$3,00,000	26, 53, 580	84,86,220	0	१५,१८,२२०	0°	84,86,220	66,68,060
				10,42,480	२७,६३,६४०	0	२७,६३,६४०	Vol	२७,६३,६४०	६५,३६,३६०

by wanted in allowing

- - achory

8	ऋण ३११११	र - शसर्त अनुदान पुँजीगत : आन्तरिक ऋणे नुसद	GY,00,000	३८,२६,४६२	९,१६,४६३	28,80,000	३८,२६,४६	12	० ३८,२६,४६२	30,63,43
2		आवासीय भवन निर्माण/खरिद अल्लालाको मेशिनरी तथा औजार	8,20,00,000	१,१२,१०,०००	49,20,088	47,29,738	१,१२,१०,००			
3			2,00,000	2,00,000	2,00,000		2,00,00		8,82,80,000	
8		कम्प्युटर सफ्टवेयर निर्माण तथा खरीद खर्च	2,00,000	2,00,000	2,00,000				2,00,000	
4		सडक तथा पूल निर्माण	8,42,00,000	32,64,446	2,80,440		2,00,00		2,00,000	
-		विद्युत संरचना निर्माण	6,00,000	8,89,034	8,89,034			6 30,34,000		
6	तायमना अनु	र - शसर्त अनुदान पुँजीगत : एस.एस. डि. पि दान (बैदेशिक)	6,00,000	0	0,0 ,, 4 ,		४,४९,०३		४,४९,०३५	
8	२११११	पारिश्रमिक कर्मचारी	3,68,000					<u> </u>	0	6,00,000
5	२२३१३	पुस्तक तथा सामग्री खर्च	T	O	0	0		0 0	0	3,68,000
ş	२२५२२	कार्यक्रम खर्च	8,82,000	0	0	0		0 0	0	१,४२,०००
8	२२७११	विविध खर्च	84,80,000	२,८८,९५०	2,66,940	0	2,66,840	0 0	2,66,940	82,48,040
4	२७२११	छात्रवृत्ति	ξ ξ,000	0	0	0	c	0 0	0	<u> </u>
६	38848	अन्य सार्वजनिक निर्माण	68,000	0	0	0	- 0	o · o	0	
8	नेपाल सरकार	- शसर्त अनटान गॅंजीगत - उनी	6,00,000	0	0	0	C	0		68,000
1	डी सी - नगद	अनुदान (बैदेशिक)	8,46,00,000	0	0					6,00,000
?	38844	सिंचाई संरचना निर्माण	0.1.1.				0	0	0	8,40,00;000
0	नेपाल सरकार	- विषेश अनुदान पुँजीगत : आन्तरिक ऋण - नगद	१,५७,००,०००	0	0	0	0	0	0	. 8,40,00,000
	12201		63,00,000	63,00,000	49,20,644	23,69,238	63,00,000			
	38888	आवासीय भवन निर्माण/खरिद	१,२७,००,०००					0	63,00,000	0
2	38855	मेशिनरी तथा औजार		१,१२,१०,०००	49,70,688	42,69,238	१,१२,१०,०००	0	8,82,80,000	88.80.000
		मेशिनरी तथा औजार	2,00,000	2,00,000	५९,२०,७६६ २,००,०००	५२,८९,२३४ ०	१,१२,१०,००० २,००,०००		8,82,80,000 2,00,000	१४,९०,०००
	38855	मेशिनरी तथा औजार कम्प्युटर सफ्टवेयर निर्माण तथा खरीद खर्च	२,००,००० २,००,०००	२,००,००० २,००,०००		५२,८९,२३४ ० ०		0	2,00,000	१४,९०,००० ०
	३११२२ ३११३४	मेशिनरी तथा औजार कम्प्युटर सफ्टवेयर निर्माण तथा खरीद खर्च सडक तथा पूल निर्माण	२,००,००० २,००,००० १,५२,००,०००	२,००,००० २,००,००० ३२,७५,५५७	2,00,000	<u>५२,८९,२३४</u> ० २०,३५,०००	२,००,००० २,००,०००	0 0	२,००,००० २,००,०००	0 0
	३११२२ ३११३४ ३११५१ ३११५३	मेशिनरी तथा औजार कम्प्युटर सफ्टवेयर निर्माण तथा खरीद खर्च सडक तथा पूल निर्माण विद्युत संरचना निर्माण	२,००,००० २,००,०००	२,००,००० २,००,०००	२,००,००० २,००,०००	0 0	२,००,००० २,००,००० ३२,७५,५५७	0 0	२,००,००० २,००,००० २,४०,५५७	० ० १,१९,२४,४४३
	३११२२ ३११३४ ३११५१ ३११५३	मेशिनरी तथा औजार कम्प्युटर सफ्टवेयर निर्माण तथा खरीद खर्च सडक तथा पूल निर्माण	२,००,००० २,००,००० १,५२,००,०००	२,००,००० २,००,००० ३२,७५,५५७ ४,४९,०३५	२,००,००० २,००,००० २,४०,५५७ ४,४९,०३५	० ० ३०,३५,००० ०	ર,૦૦,૦૦૦ ૨,૦૦,૦૦૦ ३૨,૭५,५५७ ૪,૪૧,૦૨૫	० ० ३०,३५,००० ०	२,००,००० २,००,००० २,४०,५५७ ४,४९,०३५	0 0
	३११२२ ३११३४ ३११५१ ३११५३ नेपाल सरकार -	मेशिनरी तथा औजार कम्प्युटर सफ्टवेयर निर्माण तथा खरीद खर्च सडक तथा पूल निर्माण विद्युत संरचना निर्माण समपुरक अनुदान पुँजीगत : आन्तरिक ऋण -	२,००,००० २,००,००० १,५२,००,००० ८,००,००० १,३९,००,०००	२,००,००० २,००,००० ३२,७५,५५७ ४,४९,०३५ ३२,०८,१३०	२,००,००० २,००,००० २,४०,५५७ ४,४९,०३५ १,७३,१३०	0 0	२,००,००० २,००,००० ३२,७५,५५७	० ० ३०,३५,००० ०	२,००,००० २,००,००० २,४०,५५७	० ० १,१९,२४,४४३
	३११२२ ३११३४ ३११५१ ३११५३ नेपाल सरकार - नगद ऋण	मेशिनरी तथा औजार कम्प्युटर सफ्टवेयर निर्माण तथा खरीद खर्च सडक तथा पूल निर्माण विद्युत संरचना निर्माण समपुरक अनुदान पुँजीगत : आन्तरिक ऋण - आवासीय भवन निर्माण/खरिद	2,00,000 2,00,000 8,42,00,000 2,00,000 8,38,00,000 8,26,00,000	२,००,००० २,००,००० ३२,७५,५५७ ४,४९,०३५ ३२,०८,१३० १,१२,१०,०००	२,००,००० २,००,००० २,४०,५५७ ४,४९,०३५	० ० ३०,३५,००० ०	ર,૦૦,૦૦૦ ૨,૦૦,૦૦૦ ३૨,૭५,५५७ ૪,૪૧,૦૨૫	० ० ३०,३५,००० ०	२,००,००० २,००,००० २,४०,५५७ ४,४९,०३५ १,७३,१३०	० १,१९,२४,४४३ ३,५०,९६५ १,०६,९१,८७०
	३११२२ ३११३४ ३११५१ ३११५३ नेपाल सरकार - नगद ऋण ३११११	मेशिनरी तथा औजार कम्प्युटर सफ्टवेयर निर्माण तथा खरीद खर्च सडक तथा पूल निर्माण विद्युत संरचना निर्माण समपुरक अनुदान पुँजीगत : आन्तरिक ऋण - आवासीय भवन निर्माण/खरिद मेशिनरी तथा औजार	2,00,000 2,00,000 2,00,000 2,42,00,000 2,00,000 2,32,00,000 2,26,00,000 2,26,00,000 2,200,000 2,00,000 2,00,000 2,00,000	२,००,००० २,००,००० ३२,७५,५५७ ४,४९,०३५ ३२,०८,१३० १,१२,१०,००० २,००,०००	२,००,००० २,००,००० २,४०,५५७ ४,४९,०३५ १,७३,१३०	० ० ३०,३५,००० ० ३०,३५,०००	२,००,००० २,००,००० ३२,७५,५५७ ४,४९,०३५ ३२,०८,१३०	० २०,३५,००० २०,३५,०००	२,००,००० २,००,००० २,४०,५५७ ४,४९,०३५ १,७३,१३० १,१२,१०,०००	० १,१९,२४,४४३ ३,५०,९६५
	३११२२ ३११३४ ३११५१ ३११५३ नेपाल सरकार - नगद ऋण ३११११ ३११२२	मेशिनरी तथा औजार कम्प्युटर सफ्टवेयर निर्माण तथा खरीद खर्च सडक तथा पूल निर्माण विद्युत संरचना निर्माण समपुरक अनुदान पुँजीगत : आन्तरिक ऋण - आवासीय भवन निर्माण/खरिद मेशिनरी तथा औजार कम्प्युटर सफ्टवेयर निर्माण तथा खरीद खर्च	2,00,000 2,00,000 8,42,00,000 2,00,000 8,38,00,000 8,28,00,000 2,20,000 2,00,000 2,00,000 2,00,000 2,00,000 2,00,000	२,००,००० २,००,००० ३२,७५,५५७ ४,४९,०३५ ३२,०८,१३० १,१२,१०,००० २,००,००० २,००,०००	२,००,००० २,००,००० २,४०,५५७ ४,४९,०३५ १,७३,१३० ५९,२०,७६६	० ० ३०,३५,००० ० ३०,३५,०००	२,००,००० २,००,००० ३२,७५,५५७ ४,४९,०३५ ३२,०८,१३० १,१२,१०,०००	० २०,३५,००० २०,३५,००० २०,३५,०००	२,००,००० २,००,००० २,४०,५५७ ४,४९,०३५ १,७३,१३० १,१२,१०,००० २,००,०००	० १,१९,२४,४४३ ३,५०,९६५ १,०६,९१,८७०
	३११२२ ३११३४ ३११५१ ३११५३ नेपाल सरकार - नगद ऋण ३१११२ ३११२२ ३११२२	मेशिनरी तथा औजार कम्प्युटर सफ्टवेयर निर्माण तथा खरीद खर्च सडक तथा पूल निर्माण विद्युत संरचना निर्माण समपुरक अनुदान पुँजीगत : आन्तरिक ऋण - आवासीय भवन निर्माण/खरिद मेशिनरी तथा औजार कम्प्युटर सफ्टवेयर निर्माण तथा खरीद खर्च सडक तथा पूल निर्माण	2,00,000 2,00,000 2,00,000 2,42,00,000 2,32,00,000 2,26,00,000 2,26,00,000 2,00,000 2,00,000 2,00,000 2,00,000 2,00,000 2,00,000 2,00,000 2,00,000 2,42,00,000	२,००,००० २,००,००० ३२,७५,५५७ ४,४९,०३५ ३२,०८,१३० १,१२,१०,००० २,००,००० २,००,००० ३२,७५,५५७	२,००,००० २,४०,५५७ ४,४९,०३५ १,७३,१३० ५९,२०,७६६ २,००,०००	० ० ३०,३५,००० ० ३०,३५,०००	२,००,००० २,००,००० ३२,७५,५५७ ४,४९,०३५ ३२,०८,१३० १,१२,१०,००० २,००,००० २,००,०००	० २०,३५,००० २०,३५,००० २०,३५,००० ० ०	२,००,००० २,००,००० २,४०,५५७ ४,४९,०३५ १,७३,१३० १,१२,१०,००० २,००,००० २,००,०००	0 8,89,78,883 3,40,984 8,08,98,600 88,90,000 0 0
	३११२२ ३११३४ ३११५१ ३११५३ नेपाल सरकार - नगद ऋण ३१११२ ३११२२ ३११२२ ३११५१	मेशिनरी तथा औजार कम्प्युटर सफ्टवेयर निर्माण तथा खरीद खर्च सडक तथा पूल निर्माण विद्युत संरचना निर्माण समपुरक अनुदान पुँजीगत : आन्तरिक ऋण - आवासीय भवन निर्माण/खरिद मेशिनरी तथा औजार कम्प्युटर सफ्टवेयर निर्माण तथा खरीद खर्च	2,00,000 2,00,000 8,42,00,000 2,00,000 8,38,00,000 8,28,00,000 2,20,000 2,00,000 2,00,000 2,00,000 2,00,000 2,00,000	२,००,००० २,००,००० ३२,७५,५५७ ४,४९,०३५ ३२,०८,१३० १,१२,१०,००० २,००,००० २,००,०००	२,००,००० २,००,००० २,४०,५५७ ४,४९,०३५ १,७३,१३० ५९,२०,७६६ २,००,००० २,००,०००	० २०,३५,००० ० ३०,३५,००० ५२,८९,२३४ ० ०	२,००,००० २,००,००० ३२,७५,५५७ ४,४९,०३५ ३२,०८,१३० १,१२,१०,००० २,००,०००	० २०,३५,००० २०,३५,००० २०,३५,००० ० ०	२,००,००० २,००,००० २,४०,५५७ ४,४९,०३५ १,७३,१३० १,१२,१०,००० २,००,००० २,००,०००	० १,१९,२४,४४३ ३,५०,९६५ १,०६,९१,८७०

8		सीप विकास तथा जनचेतना तालिम तथा ज सम्बन्धी खर्च कार्यक्रम खर्च	PUT TIJUIC O	d		。				
5		कार्यक्रम खर्च	Ungalan 23 20 000				1	•	0	0
3		विविध खर्च	and Blancio art			0 0	>	0	o ·	0 . 2,20,00
8	२७२१३	औषधीखरिद खर्च	19,000			0 0	>	0	0	0 84,000
4	58885	गैर आवासीय भवन निर्माण/खरिद	80,000			0 0		0	0	80,000
Ę	\$\$\$\$	निर्मित भवनको संरचनात्मक सुधार खर्च	2,00,000	0		o, o		0	0	2,00,000
6	38848	सडक तथा पूल निर्माण	ξ0,000 5 μι 5 στ	0		0 0		0	0	ξο,000
٢	38843	विद्युत संरचना निर्माण	<u>६</u> ,५५,६००	8,40,000	४,५०,०००	0	8,40,00	0	٥ ४,५०,०००	1
٩	38844	सिंचाई संरचना निर्माण	8,00,000	. 0	.	0		0	0 0	8,00,000
80	३११५६	खानेपानी संरचना निर्माण	8,64,000	<u> </u>	\$9,99	0	88,88	3	\$9,99	
88	38848	अन्य सार्वजनिक निर्माण	3,00,000	0	C	0		0		3,00,000
\$3	प्रदेश नंबर १ - श	ासर्त अनुदान चालु : प्रदेश नंबर १ - नगद	33,86,800	0	0	0		0 0		T
14	अनुदान	3	8, 28, 33,000	8,96,034	४,९७,०३५			1		33,88,800
8	२२५२२	कार्यक्रम खर्च	95.00000		0,10,021		४,९७,०३०	1 0	४,९७,०३५	१,१६,३५,९६५
5	38844	सिंचाई संरचना निर्माण	१६,९०,००० १६,९०,०००	0	0	0		o o	0	१६,९०,०००
8	प्रदेश नंबर १ - स	मपुरक अनुदान चालु : प्रदेश नंबर १ - नगद	१,०४,४३,०००	४,९७,०३५	४,९७,०३५	0	8,96,030	0	8,90,034	99.84,984
	1-13411		१,००,००,०००	84,00,870	0	84,00,820	84,00,820			
8	38848	सडक तथा पूल निर्माण	8,00,00,000				09,00,080	0	४५,००,४२०	48,99,460
4	राजस्व बॉडफॉंड	- प्रदेश सरकार - राजस्व बाँडफाँड : राजस्व	1	४५,००,४२०	0	४५,००,४२०	84,00,820	0	84,00,820	48,99,460
	40410 - 944	सरकार - नगद	३०,६१,२७०	9,90,424	9,69,464	8,000	8,80,464		9,90,464	
2	28888	पारिश्रमिक कर्मचारी	£ १,२७०	0			***		1,10,404	२०,७०,६८५
	88558	बिमा तथा नवीकरण खर्च	8,24,000	१,२४,२५०	0	0	0	0	0	68,200
		कर्मचारी तालिम खर्च	4,40,000	1, 70, 740	१,२४,२५०	0	१,२४,२५०	0	१,२४,२५०	640
	२२५१२	सीप विकास तथा जनचेतना तालिम तथा गोष्ठी			0	0	0	0	٥	4,40,000
+		तम्बन्धा खच	60,000	0	o	o	0	0	0	100.000
		कार्यक्रम खर्च	88,84,000	4,86,894	(. 0C 00/.					60,000
	22428	विविध कार्यक्रम खर्च	4,40,000	8,88,880	4,86,894		५,१६,१९५	0	4,86,894	६,२८,८०५
T		विविध खर्च	8, 80,000	,,,,,,,,,,,,,,,,,,,,,,,,,,,,,,,,,,,,,,,	१,४१,१४०	0	१,४१,१४०	0	१,४१,१४०	8,06,660
	\$C883	सवारी साधन तथा मेशिनर औजार भाडा	2,00,000	9,000	0	0	0	0	0	१,६०,०००
	19948	सडक तथा पूल निर्माण	2,00,000		0	9,000	9,000	0	9,000	8,98,000
2	ाजस्व बाडफॉड - २ गॅंटाफॉंट - रॉफीफ -	संघीय सरकार - राजस्व बाँडफाँड : राजस्व		2,00,000	२,००,०००	0	2,00,000	0	2,00,000	0
+	10410 - 11414 8	रिकार - नगद	६,२१,८९,०००	२,७५,३६,४११	2,03,03,202	65,33,506	२,७५,३६,४११	8,88,000	2,60,98,698	३,४६,५२,५८९
1		गरिश्रमिक कर्मचारी	१,६८,७५,२३७	६२,९१,८९९	80,89,644	२२,४२,०३३		d	1 62,92,69	4,04,77,901
				1	1 10- 33	111011-44	62,99,69	D' Calle	993,29,29,53	१,०५,८३,३३८

- 7 ochay

2	2 28828	पोशाक औषधीउपचार खर्च स्थानीय भत्ता	6,00,000	0				Т	· · ·	
3	£2882	औषधीउपचार खर्च के कार्यती जाउँ है	3,00,000		0	0	C	0	0	٢,00,000
8	56882	स्थानीय भत्ता जोरपाही, धतकृट	4,00,000	2 02 10210	0	0	C	0	0	3,00,000
4	58835	महंगी भत्ता २०७३	6,00,000	2,02,020	१,४६,६३०		२,०२,७२७		२,०२,७२७	2,99,703
દ્	२११३३	फिल्ड भत्ता	4,00,000	3,24,892	२,१२,६६६	१,१२,८२६	३,२५,४९२		३,२५,४९२	8,68,402
9	58838	कर्मचारीको बैठक भत्ता	٤,00,000	3,84,024	२,६७,४९१	66,438	३,४५,०२५		3,84,024	१,५४,९७५
6	२११३५	कर्मचारी प्रोत्साहन तथा पुरस्कार	8,00,000	8,86,500	8,83,000	રૂધ,५००	8,88,200	0	8,88,200	8,40,600
٩	२११३९	अन्य भत्ता	84,00,000	0 00 5 40	0 54.01 -	0	0	0	0	8,00,000
80	E \$5282	कर्मचारीको योगदानमा आधारित बीमा कोष खर्च	<i>१,५०,०००</i> १,५०,०००	१,१०,६४१	६४,९५०	४५,६९१	१,१०,६४१		१,१०,६४१	१३,८९,३५९
22	२१२१४	कर्मचारी कल्याण कोष						0	0	१,५०,०००
85	22888	पानी तथा बिजुली	२६,००,०००	0	0	0	0	0	0	28,00,000
83	58825	संचार महसुल	٤ ,08,000	३,४०,२६३	२,३५,८०४	१,०४,४५९	३,४०,२६३	0	३,४०,२६३	२,६३,७३७
88	28282	इन्धन (कार्यालय प्रयोजन)	८,००,०००	४,९६,३१८	8,68,800	6,880	४,९६,३१८	0	8,98,386	3,03,662
84	\$\$\$\$	सवारी साधन मर्मत खर्च	86,44,000	१५,६५,७९४	80,46,048	4,00,083	१५,६५,७९४	0	84, 54, 688	१,८९,२०६
१६	25588	बिमा तथा नवीकरण खर्च	१८,०५,०००	११,९४,७८२	११,४१,७९२	47,990	११,९४,७८२	o	११,९४,७८२	8,90,786
010	1	मेशिनरी तथा औजार मर्मत सम्भार तथा	3,00,000	୪६,७७३	୪६,७७३	0	୪६,७७३	0	86,003	2,43,770
१७	\$5258	सञ्चालन खर्च	४,६२,०००	३,२९,२९९	३,२९,२९९	o	3,29,299	o	3,79,799	8,32,608
86	१६५५५	निर्मित सार्वजनिक सम्पत्तिको मर्मत सम्भार खर्च	१,५०,०००	o	o	0	0	0	0	१,५०,०००
89	88555	अन्य सम्पत्तिहरूको संचालन तथा सम्भार खर्च	8,00,000	0						
20	२२३११	मसलन्द तथा कार्यालय सामाग्री	33,34,000	86,26,068	84,99,468	१,२८,५२३	910 24 044	0	•	8,00,000
28	55252	पुस्तक तथा सामग्री खर्च	84,00,000	0		1,10,917	१७,२८,०८४	0	१७,२८,०८४	१६,०६,९१६
55	२२३१४	इन्धन - अन्य प्रयोजन	2,00,000	86,200	84,000	2 200	0	. 0	0	१५,००,०००
53	२२३१५	पत्रपत्रिका, छपाई तथा सूचना प्रकाशन खर्च	3,20,000	24,400	24,400	3,200	१८,२००	0	86,200	१,८१,८००
58	55386	अन्य कार्यालय संचालन खर्च	८,६१,०००	8,88,880			24,400	0	24,400	2,98,400
ર્ષ	२२४११	सेवा र परामर्श खर्च	20,00,000	0,14,140	४,१६,९६०	0	४,१६,९६०	8,00,000	३,१६,९६०	४,४४,०४०
२६	55863	करार सेवा शुल्क	\$3,00,000	42,00,000	0 V2 aa L (2	0	0	•	0	20,00,000
20	55888	सरसफाईसेवा शुल्क	8,00,000	28,800	83,00,423	१४,९९,४१७	46,00,000	0	46,00,000	34,00,000
25	55866	अन्य सेवा शुल्क	40,000	(1,800	28,800	0	28,800	0	28,800	७८,६००
28	२२५१२	सीप विकास तथा जनचेतना तालिम तथा गोष्ठी सम्बन्धी खर्च	4,00,000	60,000	0	0 (90,000	0 190,000	•	0	40,000
30	२२५२२	कार्यक्रम खर्च	24.93.000					0	60,000	8,30,000
			२५,१३,०००	१२,२६,१०२	9,88,782	२,८४,८९०	१२,२६,१०२	88,000	12,68,303	१२,८६,८९८


A ... A BAR BAR

7 Adray

38 35	२२५२९ २२६११	विविध कार्यक्रम खर्च 炎	\$ 4,00,000	४,६०,०००	४,६०,०००	o	४,६०,०००	8,40,000	3,80,000	80,00
33	22582	अनुगमन, मूल्यांकन खर्च के कार्य कार्य	¥0,00,000	३,७२,५२०	३,७२,५२०	0	3,62,420	0	3,62,420	5,20,86
38	22636	भ्रमण खर्च अन्य भ्रमण खर्च अन्य भ्रमण खर्च	१०,५२,०००	८,५८,०६०	७,०५,०१२	१,५३,०४८	८,५८,०६०	0	८,५८,०६०	8,93,98
34	22088	2003	१,००,०००	0	0	0	0	0	0	8,00,00
३६	26538	विविध खर्च	38,83,000	१९,२५,३८३	\$3,66,9 63	4,86,800	१९,२५,३८३	8,40,000	१७,७५,३८३	११,८७,६१७
30	20226	छात्रवृत्ति	40,000	40,000	0	40,000	40,000	0	40,000	11,00,41
36		अन्य सामाजिक सहायता	4,00,000	१,२५,०००	0	8,24,000	8,24,000	0	१,२५,०००	3,64,000
38	26885	घरभाडा	१३,००,०००	७,४६,०२६	६,५४,३०८	88,686	6,88,078	0	6,88,028	4,43,968
	56883	सवारी साधन तथा मेशिनर औजार भाडा	१२,००,०००	4,48,200	4,83,200	36,000	4,48,200	0	4,48,200	
80	52885	मेशिनरी तथा औजार	२,३०,०००	१,३०,०००	१,३०,०००	0	8,30,000			٤,४८,८००
88	38848	सडक तथा पूल निर्माण	३,१३,७६३	3,93,663	3,93,063	0	3,83,683	0	१,३०,००० २ १२ ७६२	१,००,०००
85	38844	सिंचाई संरचना निर्माण	40,000	0	0		4,14,044	0	३,१३,७६३	. G
83	38848	खानेपानी संरचना निर्माण	88,00,000	१०,००,०००	0	80,00,000	80,00,000		0	40,000
86	करुणा फाउन्डेस	न - आन्तरिक श्रोत : करुणा फाउन्डेसन - नगद	२०,४४,९४५	26,400	26,400	0	26,400	0	<u> </u>	8,00,000
8	२२५२२	कार्यक्रम खर्च	20,88,984	26,400	26,400			0	26,400	२०,१६,४४५
86	- 114	रलेण्ड - आन्तरिक श्रोत : एस डी सी स्वीजरलेण्ड	૨૪,૦૫,૨૧૫	१२,७३,८५७	१२,७३,८५७	0	२८,५०० १२,७३,८५७	0	२८,५०० १२,७३,८५७	२०,१६,४४५ ११,३१,३५८
3	38844	सिंचाई संरचना निर्माण	28,04,284	१२,७३,८५७	१२,७३,८५७		82 102 (11)			
88	आन्तरिक श्रोत -	आन्तरिक श्रोत : आन्तरिक श्रोत - नगद	2,96,59,893	१,९०,६५,४२०	1,48,20,080	35 210 1002	82,63,646	0	१२,७३,८५७	११,३१,३५८
	28888	पारिश्रमिक कर्मचारी	१,६९,६९,४९३	१,१९,९६,६३४	۲ <u>६</u> , १९, ६३८	38,30,003	१,९०,६५,४२०	0	१,९०,६५,४२०	१,०७,०४,०७३
5	२११४१	पदाधिकारी बैठक भत्ता	84,00,000	6, & C, 900		२३,७६,९९६	१,१९,९६,६३४	0	१,१९,९६,६३४	89,69,649
3	२११४२	पदाधिकारीअन्य सुबिधा	48,40,000		£,93,900	64,000	6, 8, 6, 900	0	७,६८,९००	6,38,800
8	\$5283	पदाधिकारीको योगदानमा आधारित बीमा कोष खर्च	8,00,000	३५,०८,००० ०	२७,२६,०००	6,62,000	34,02,000	0	34,02,000	१६,४२,०००
4	११२२१	इन्धन (पदाधिकारी)	Y 00 000							१,००,०००
E	£\$883	करार सेवा शुल्क	8,00,000	8,00,000	२,५४,६९६	१,४५,३०४	8,00,000	0	8,00,000	0
9	१२६१३	विशिष्ट व्यक्ति तथा प्रतिनिधि मण्डलको भ्रमण खर्च	४६,००,००० ५०,०००	२२,२५,४८१	१९,६७,०७८	२,५८,४०३	२२,२५,४८१	0	२२,२५,४८१	રરૂ,७४,५१९
: :	12628	सभा सञ्चालन खर्च				`	0	0	0	40,000
	5885	गैर आवासीय भवन निर्माण/खरिद	9,00,000	१,६६,४०५	१,६६,४०५	0	१,६६,४०५	0	१,६६,४०५	6,33,494
	२१५९	अन्य संस्थामा शेयर लगानी बिक्री	१,००,०००	0	0	0	0	0	0	8,00,000
		ा न रारमाना रापर रागाना विक्रा	0	0	0	0	0	0	o	0
		कुल जम्मा	૪૪,૫૫,૦૭,૧૨૨	१८,९७,९२,३३५	१३,८५,५४,६६७ ५	1, १२,३७,६६८	१८,९७,९२,३३५ ६	6,80,380	K. PP. 47.074 7	4.40.84.422

- - I chay





से.नं.	खर्च संकेत नं.	फागुन बजेट उपशीर्षक : प्रदेश स खर्च शीर्षक	अन्तिम बजेट		गत महिना सम्मको खर्च	यस महिनाको खर्च	यस महिना सम्मको खर्च	पेश्की	पेश्की कटाई बाँकी	बजेट बाँकी
3	2	3	X	6					खर्च	पणट पापग
0	प्रदेश नंबर १ - शसर्त अनुदान चालु : प्रदेश नंबर			7.	4	6	ረ=(६+७)	8	१०=(८-९)	22=(8-6)
S	१ - नगद अनुदान		१,२१,३३,०००	8,96,034	४,९७,०३५	0	४,९७,०३५			
8	२२५२२	कार्यक्रम खर्च					0,10,024	0	४,९७,०३५	१,१६,३५,९६०
			१६,९०,०००	0	0	0	0			
1	રૂશ્યત	सिंचाई संरचना निर्माण	8,08,83,000	४,९७,०३५	V OIA AT				0	१६,९०,०००
				0,10,024	४,९७,०३५	0	४,९७,०३५	0	४,९७,०३५	99,84,984
		कुल जम्मा	9 20 22 20							
		3.4. 0441	१,२१,३३,०००	४,९७,०३५	8,90,034	0	8,99,034	0	V Ola aZL	१,१६,३५,९६५

- Ad and

म.ले.प.फा.नं. २१०